

# 香港中文大學校友會聯會陳震夏中學

## IT-G001 學校電郵 Gmail

### 學生使用指引 (v.3)

#### 如何在電腦登入 Gmail 及 Google 戶口？



#### 1. 本校電郵系統 [CCH Gmail \(mail.cch.edu.hk\)](mailto:mail.cch.edu.hk)

- 1.1. 網頁版 Gmail：直接登入 [mail.cch.edu.hk](mailto:mail.cch.edu.hk)
- 1.2. 流動裝置版，下載及安裝 Gmail apps: [iOS](#) | [Android](#)

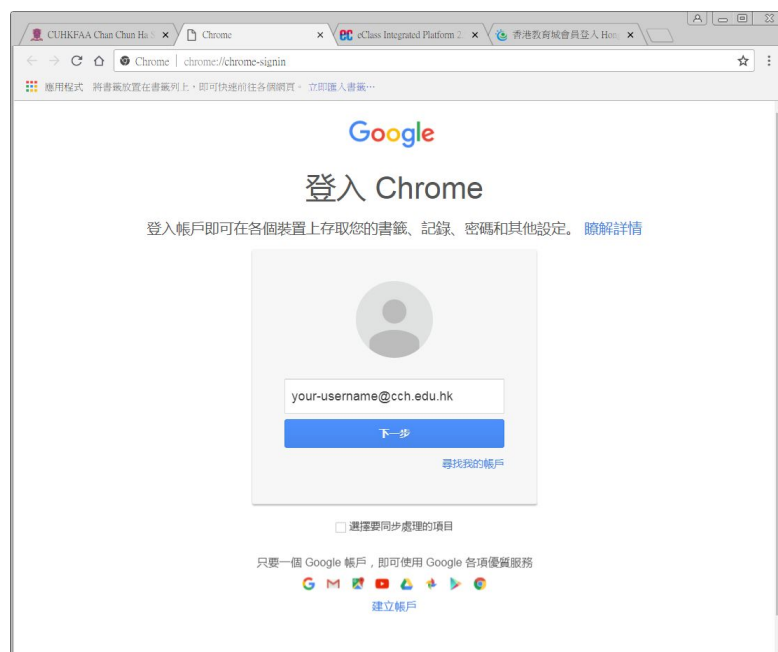
#### 2. 如何在學校電腦及最新 Chrome 瀏覽器登入 Google 戶口？

本組鼓勵老師和同學**登入Google 戶口 (Google accounts)**，以存取閣下完整使用者設定，而不是登入個別Google 服務（例如 Gmail、Google Drive）：

##### 2.1. 在電腦使用 Google Chrome 瀏覽器登入Google 戶口

##### （方法 1：預設分頁）

- 當您開啟Google Chrome 瀏覽器時，可按左二的預設分頁 (tab)
- 你會見到如下圖「登入Google」的登入首頁



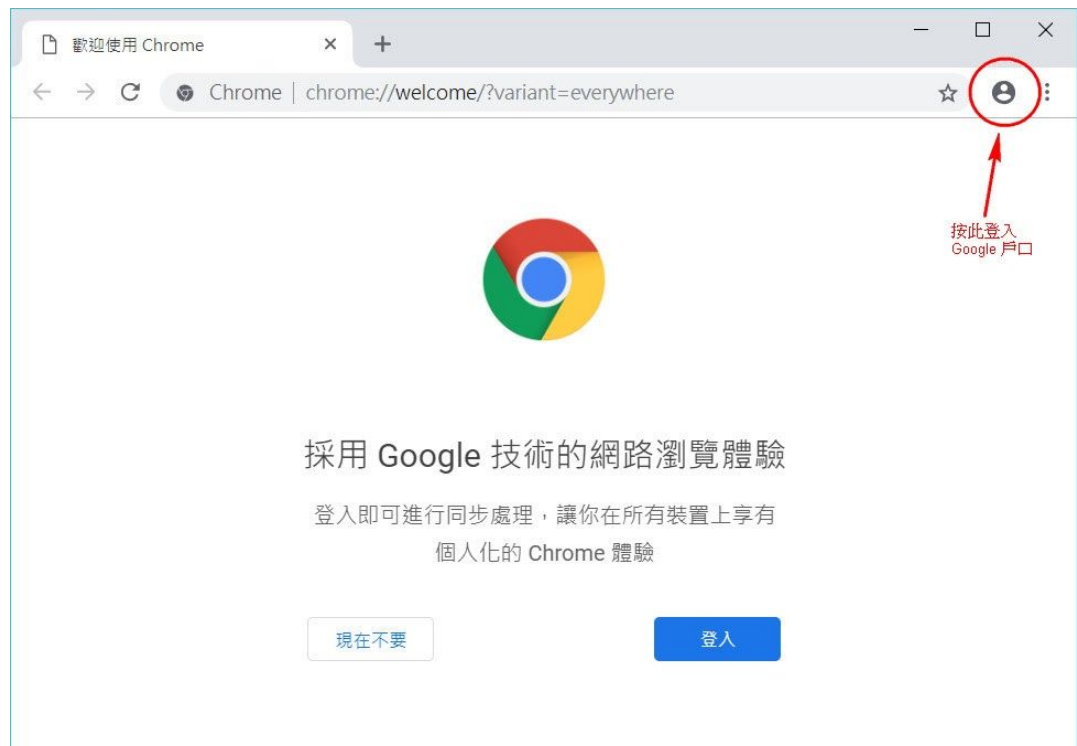
- 輸入閣下的 username@cch.edu.hk 使用者名稱

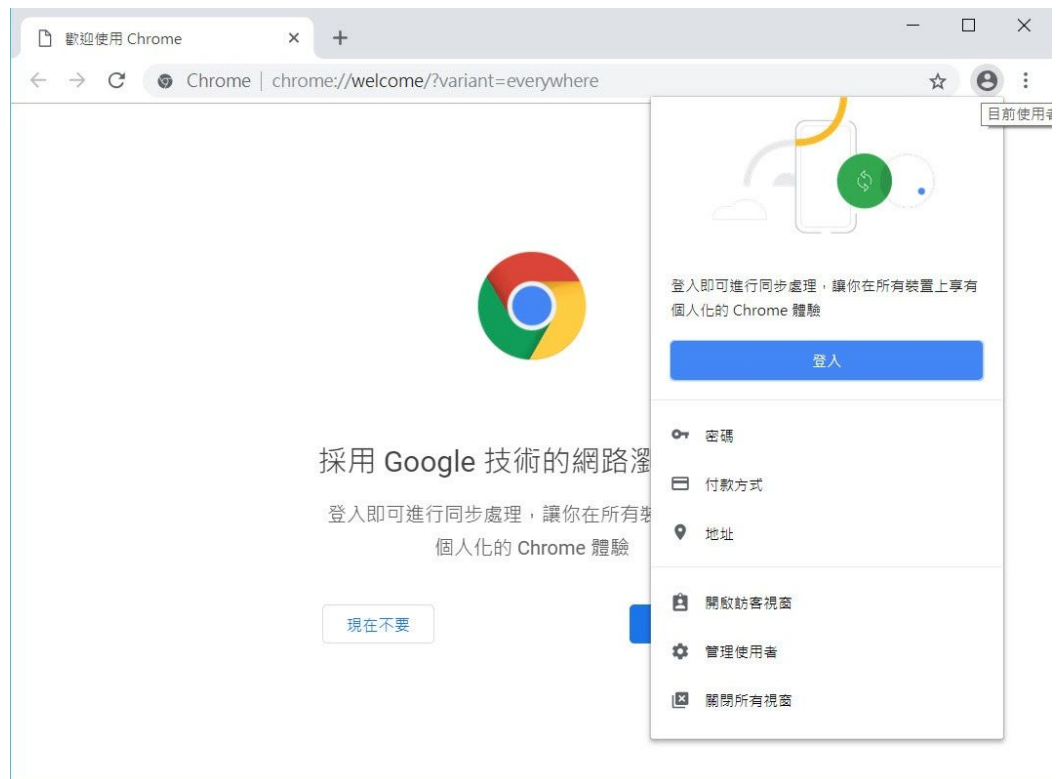
- 按「下一步」藍掣
- 如戶口存在，輸入密碼（見下圖）



## 2.2. 在電腦使用 Google Chrome 瀏覽器登入Google 戶口

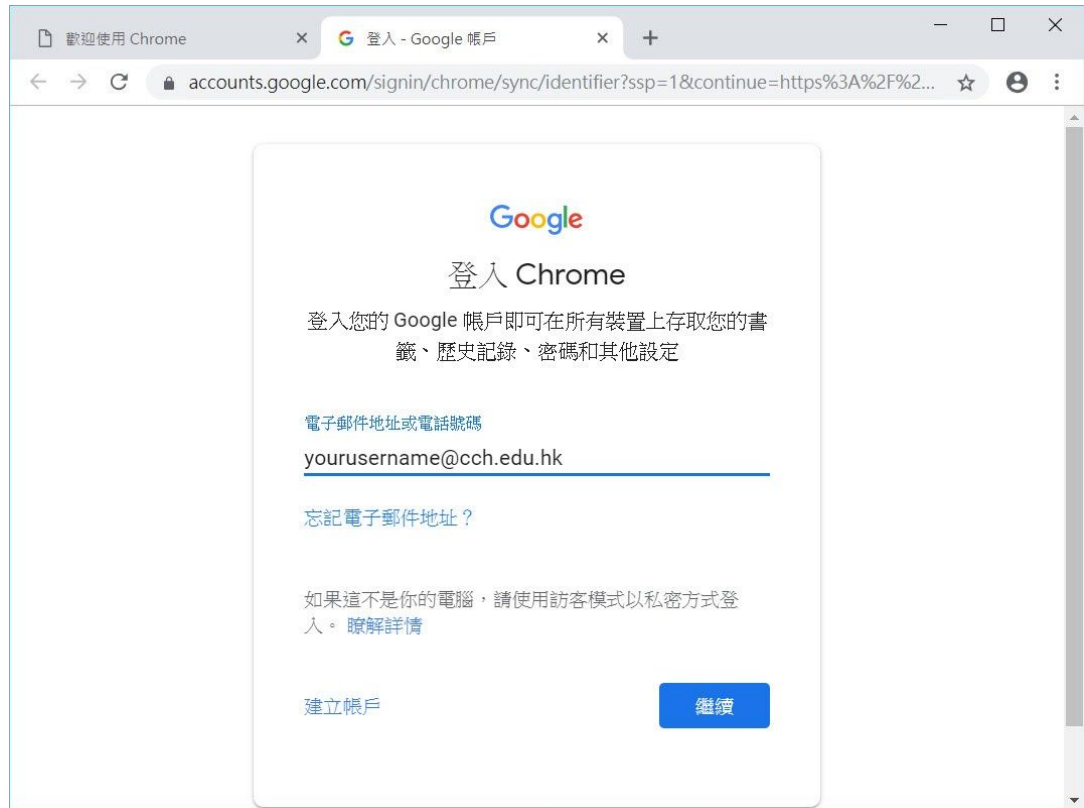
- 當您開啟Google Chrome 瀏覽器時，可按右上角的使用者圖示



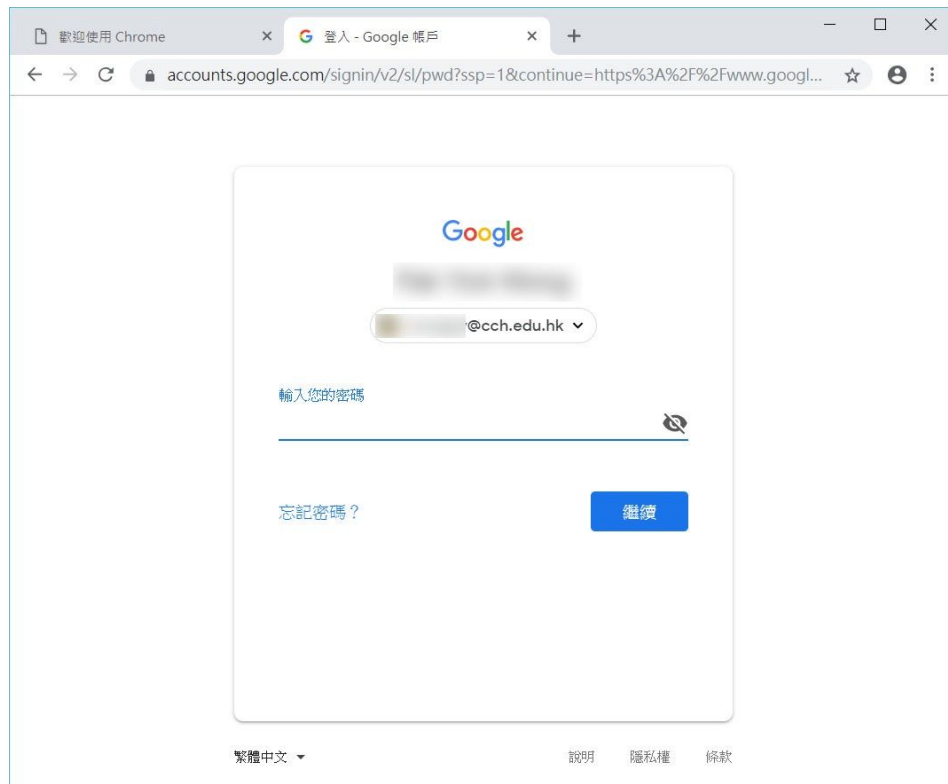


■ 上圖「登入」藍鍵

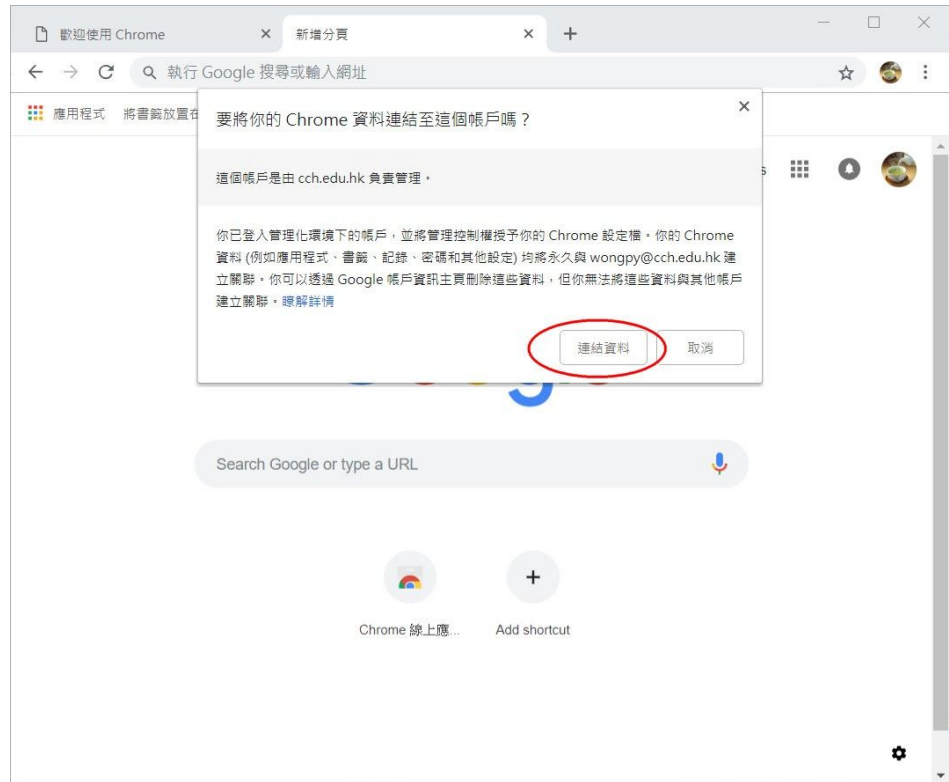
- 輸入閣下的 username@cch.edu.hk 使用者名稱
- 按「繼續」藍鍵



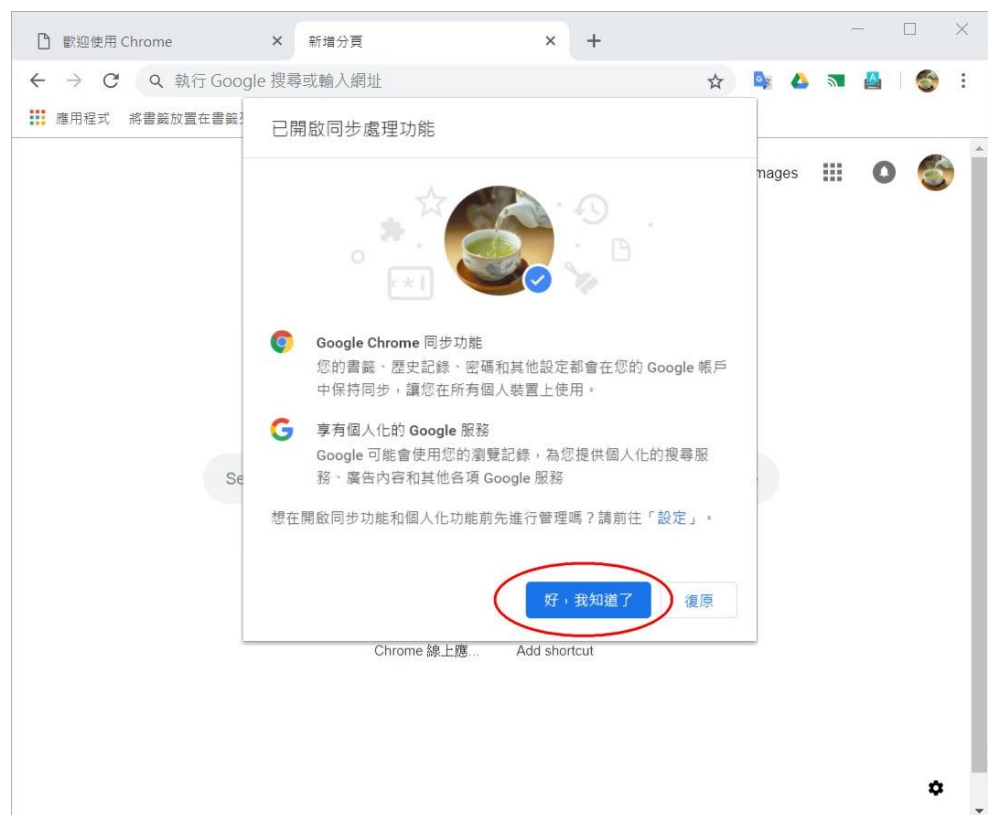
- 如戶口存在，輸入密碼（見下圖）



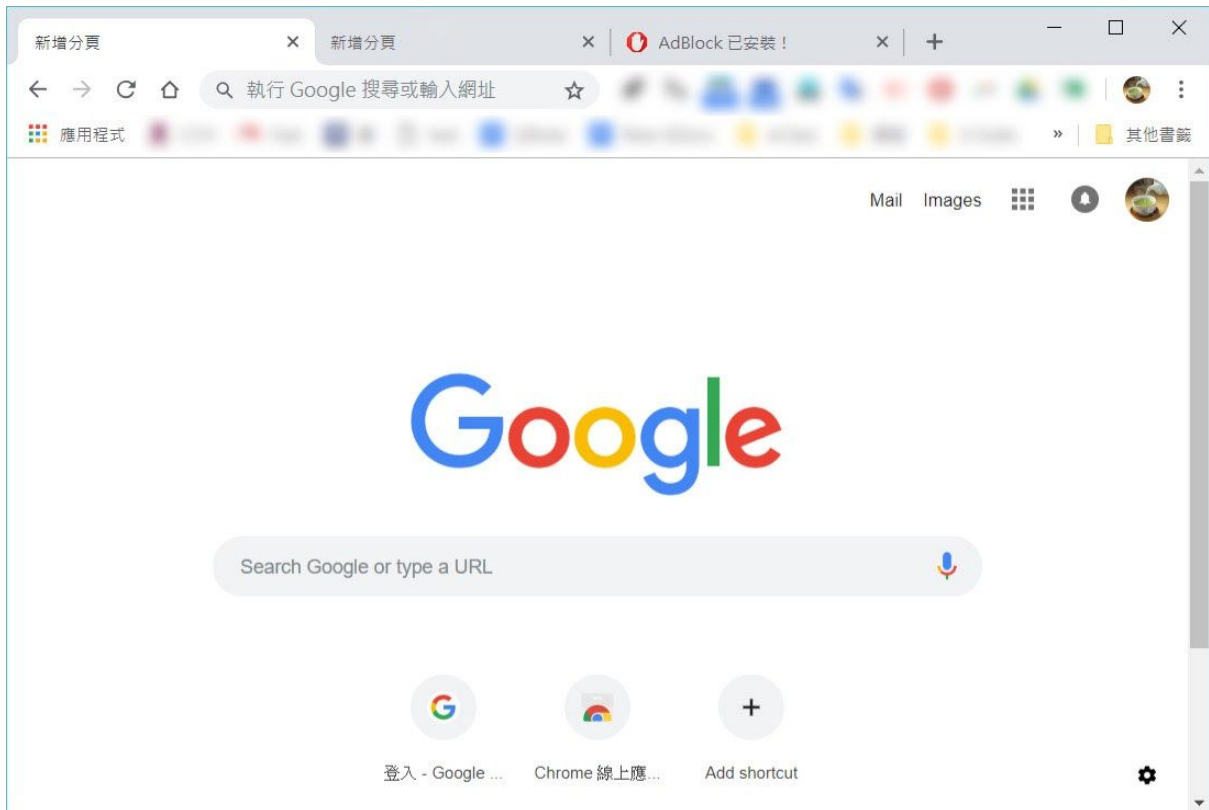
■ 按「連結資料」（見下圖）



■ 按「好，我知道了」（見下圖）



- 等待十數秒後，你儲存在Google 的個人使用者設定，例如主題顏色、書籤、Chrome 擴充功能/add-on等等（見下圖）



## 如何在 GMail Mobile Apps 加入CCH Google 戶口

### 3. 本校電郵系統 [CCH Gmail](http://mail.cch.edu.hk) (<http://mail.cch.edu.hk>)

3.1. 網頁版 Gmail : 直接登入 <http://mail.cch.edu.hk>

3.2. 流動裝置版下載及安裝 Gmail apps :



本校師生可前往 Google Play Store (Android 裝置) 或 Apps Store (iOS 裝置) , 下載並安裝GMail apps :

Gmail Android 版

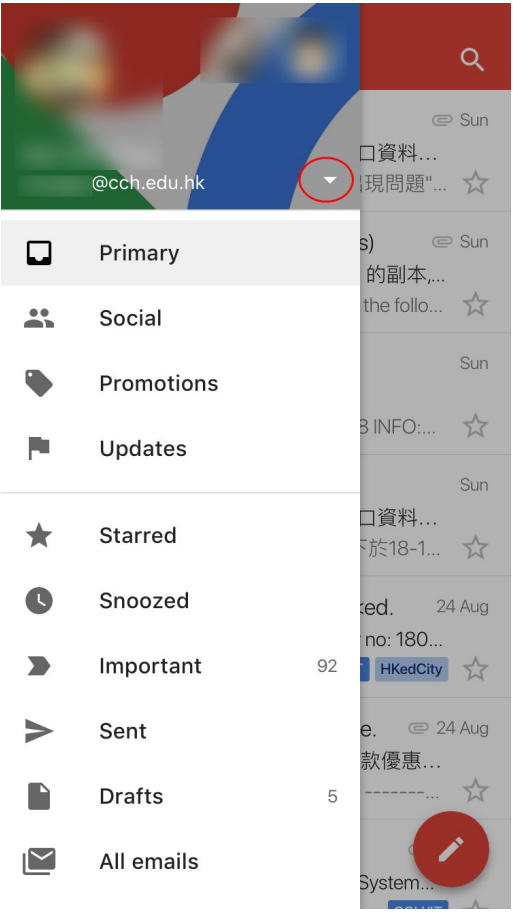
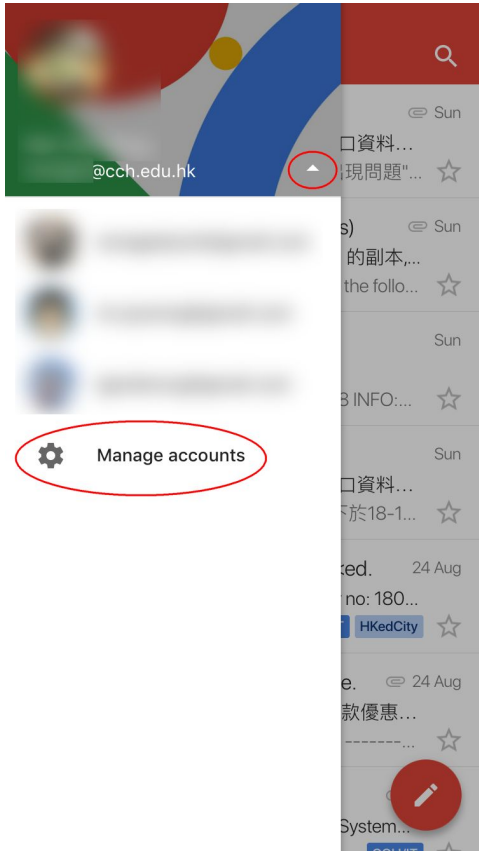
<https://play.google.com/store/apps/details?id=com.google.android.gm>

Gmail iOS 版

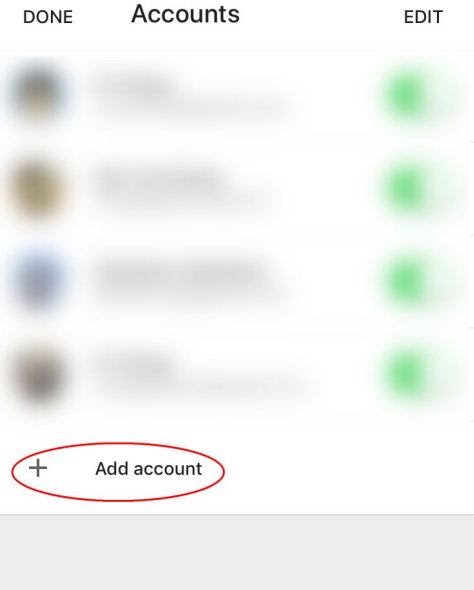

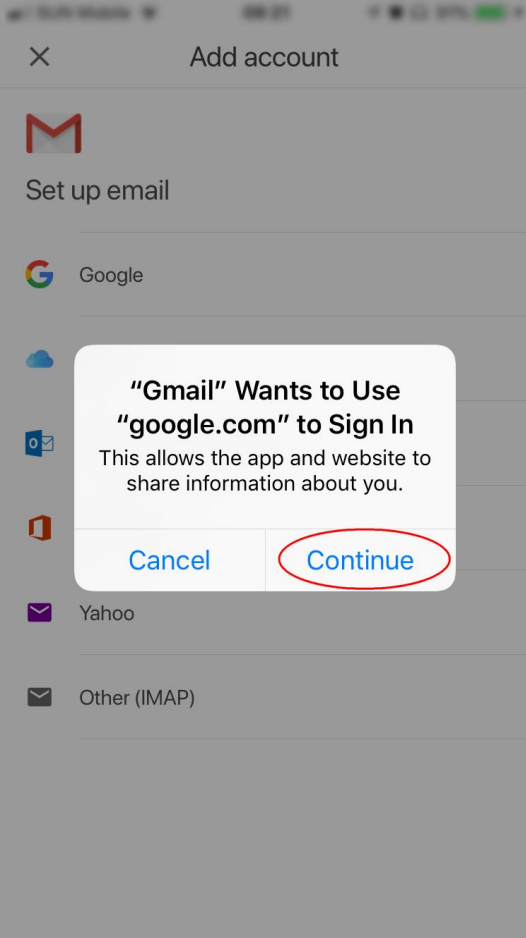
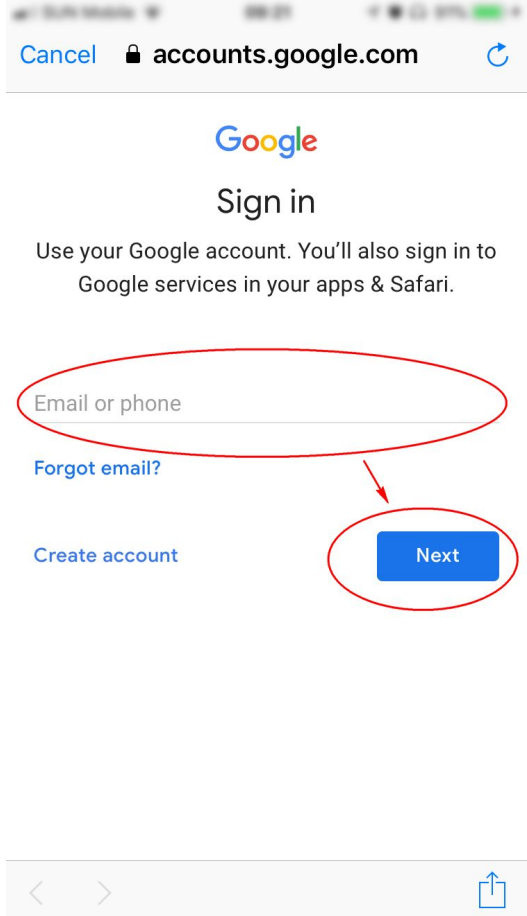
<https://itunes.apple.com/tw/app/gmail-email-from-google/id422689480?mt=8Gmail>

### 3.3. 如何在現有的 GMail Mobile Apps 中，加入CCH Google 戶口

完成安裝 GMail apps 後，除了閣下現有的個人@gmail.com 戶口外，可以在GMail 中加入你的CCH Google戶口資料，便可以立即使用：

<p>1. 在左上角側欄中，按一下 ”≡”，按紅圈所示的向下箭咀。</p> 	<p>2. 按紅圈所示的「Manage accounts」：</p> 
--	--



<p>3. 按紅圈所示的最底的「Add accounts」：</p> 	<p>4. 選取紅圈所示的「Google」：</p> 
<p>5. 按紅圈所示的最底的「Continue」：</p> 	<p>6. 進入Google 登入畫面，輸入閣下的____@cch.edu.hk 使用者名稱及密碼：</p> 

## 如何接收電郵？

### 4. 查閱新的電子郵件

系統會以粗體顯示未讀的電子郵件。如要開啟郵件，只要在郵件清單中點選郵件即可。

在預設情況下，系統會將相同郵件的回信串連成同一個**會話群組**。您可能需要花點時間適應會話群組的檢視模式，但是將所有電子郵件都分別彙整成會話串之後，您會更容易掌握郵件內容，也可以讓您的收件匣保持有條不紊。



-完-